

#wpFRA

5. Dezember 2023

WooCommerce Basics und Tricks

A nighttime photograph of a city skyline, likely Frankfurt, with illuminated skyscrapers and a bridge over a river. The lights are reflected in the water. A large, semi-transparent white rectangle is overlaid in the center, containing the WordPress logo.

WordPress

Speaker: Bernd Schmitt

Mein Leben mit WordPress und WooCommerce

- Dozent: mediacampus frankfurt
- Fachbuchautor: WooCommerce. Das große Handbuch.
- Shopbetreiber: radkolumne.de



Bernd Schmitt



Themen:

1. WooCommerce - Basics
2. WooCommerce - Tricks
3. WooCommerce - Marketing

WORDPRESS

Speaker: Bernd Schmitt



Basics

WORDPRESS

Speaker: Bernd Schmitt

Vor der Woo-Installation (1): Webspace ok?

Check die PHP-Version!

Dieses Plugin funktioniert nicht mit deinen Versionen von WordPress und PHP. Bitte [aktualisiere WordPress](#) und dann [lerne mehr über das PHP-Update \(engl.\)](#).



WooCommerce

Installieren fehlgeschlagen

WooCommerce ist die weltweit beliebteste Open-Source E-Commerce-Lösung.

[Weitere Details](#)

Von *Automattic*

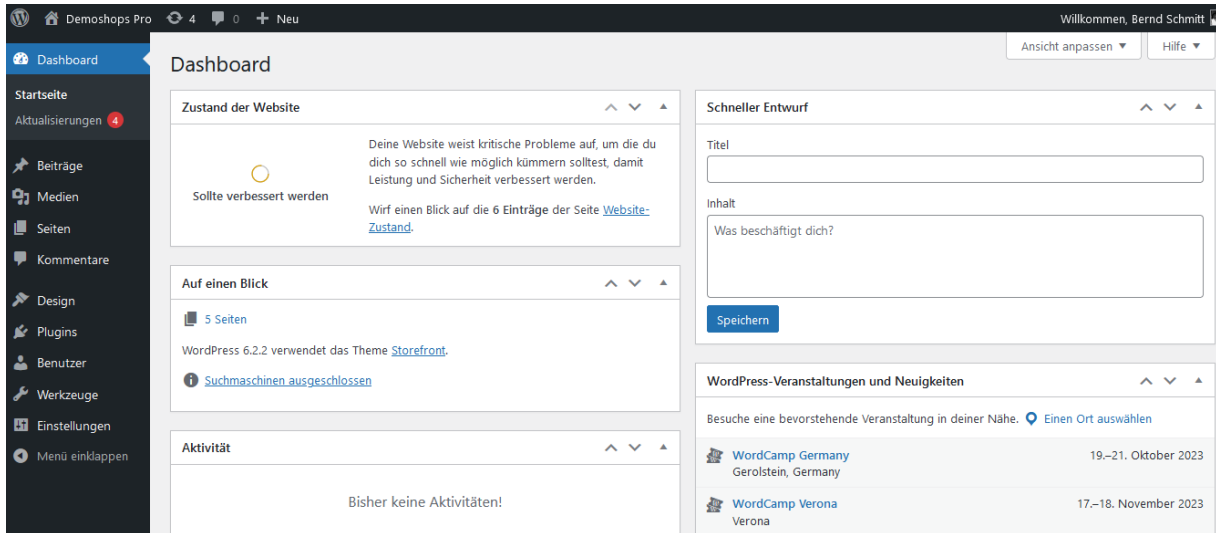
★★★★☆ (4.020)

5+ Millionen aktive Installationen

Zuletzt aktualisiert: vor 2 Wochen

✗ Inkompatibel mit deiner WordPress-Version.

Vor der Woo-Installation (2): WordPress ok?




6

- WordPress aktuell?
- Plugins aktuell und aufgeräumt?
- Theme aktuell und geeignet? (Thema Pagebuilder-Themes)

Pagebuilder (-Themes) pro und kontra

WORDPRESS


Pagebuilder pro



Pagebuilder

- Pagebuilder **erleichtern** die Erstellung einer attraktiven Website
- Pagebuilder sind **intuitiv** zu bedienen und machen Spaß
- Mit Pagebuildern ist eine attraktive WordPress-Website **sehr schnell** erstellt

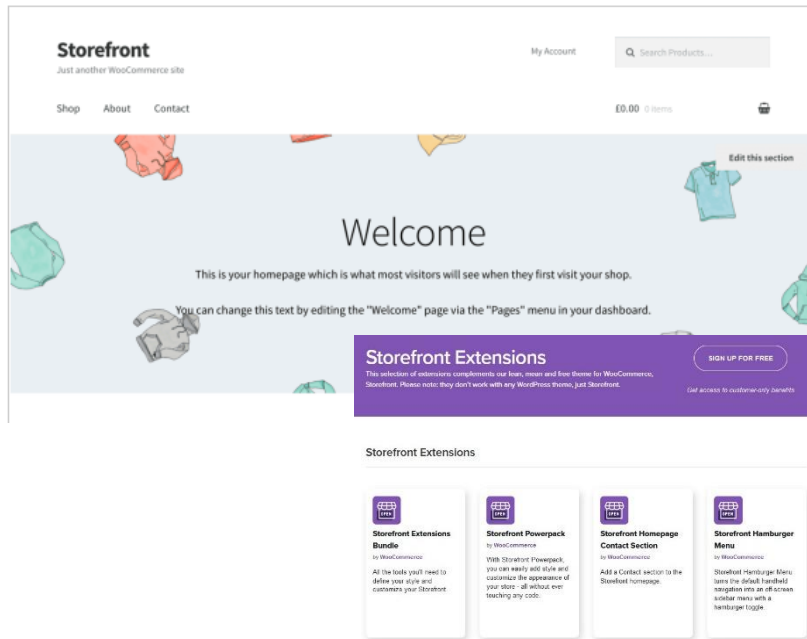
Pagebuilder contra



- Pagebuilder **verletzen den Coding-Standard** von WordPress, weil sie Design und Funktion vermischen
- Die **Abschaltung eines Pagebuilders** oder der Wechsel eines Pagebuilder-Themes kann eine Website zerstören
- Mit dem **Gutenberg** hat WordPress ein eigenes Projekt auf Lager, das kontinuierlich verbessert wird.
Beispiel: WooCommerce-Blöcke, kommt noch in Teil 2 dieses Vortrags.
- **Support** für ein Pagebuilder-WordPress ist unter Umständen schwieriger zu erhalten

Die Standardthemes

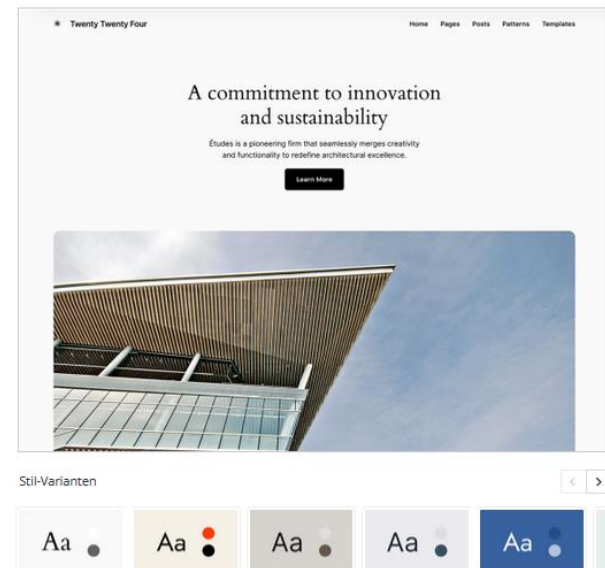
Storefront *Von Automattic*



Twenty Twenty-Four, das aktuelle Standard-Theme. **Diverse Stile**, mehr Möglichkeiten. Etwas längere Einarbeitungszeit. New School.

Storefront, das Langzeit-Standardtheme für WooCommerce. Etwas Old School, aber einfach zu bedienen. Zu Storefront gibt es auch **diverse Extensions**.

Twenty Twenty-Four *Von WordPress.org*



10

WooCommerce installieren

Ergebnisse für: **woocommerce**



WooCommerce

★★★★☆ (4.177)

Alles, was du für den Start eines Onlineshops in wenigen Tagen und für jahrelanges Wachstum benötigst. Vom ersten Verkauf bis zu Millionen an Einnahmen – Woo ist immer bei dir.

 Automattic


 5+ Millionen aktive Installationen

 Getestet mit 6.4.1

11

WooCommerce ist kostenlos und wird ganz normal übers Backend installiert
Beim Setup: Bitte nicht auf jeden WooCommerce-Werbelink klicken ;)

Woocommerce eindeutschen (1)



12

Option 1: Germanized für WooCommerce

- Kostenlose Version (Installation via Backend)
- Unterschiede Pro-Version: Buchhaltung, Mehrstufige Kasse, Mustertexte, B2B, LMIV, Pro-Support, PDF-Anhänge. 79 € /12 Monate für 1 Domain. Verlängerung 59 € / 12 Monate.

Woocommerce eindeutschen (2)



13

Option 1: German Market

- Pro-Version, Download von Herstellerseite
- 85 € /12 Monate für 1 Domain. Verlängerung 65 € / 12 Monate

Woocommerce eindeutschen (3)

Germanized > Allgemein > **Kleinunternehmer**

[Rechtlich relevante Seiten](#) | [Streitbeilegung](#) | **Kleinunternehmer** | [Kasse](#) | [Shop](#) | [Photovoltaikanlagen](#)

Kleinunternehmerregelung ☐ Umsatzsteuerbefreit nach §19 UStG

Wähle diese Option aus, falls du von der Kleinunternehmerregelung ([§19 UStG](#)) betroffen bist und davon Gebrauch machen willst.

[Änderungen speichern](#)

Germanized oder German Market?

14

- Die Features ähneln sich, beide sind für die Rechtssicherheit eines Shops mit Standort in Deutschland sehr hilfreich.
- Beispiele: Widerrufsrecht und Kleinunternehmer-Regelung.
Umsatzgrenzen für Kleinunternehmer:

Deutschland	Österreich
22.000 €	35.000 €

- O glückliches Österreich!

Die drei wichtigsten Bereiche von Woo



15

1. **WooCommerce:** Hier wird der Shop konfiguriert und Bestellungen werden abgewickelt
2. **Produkte:** Hier werden Produkte eingestellt
3. **Statistiken:** Hier hat Woo in den letzten Jahren ordentlich nachgebessert. Die Woo-Statistiken machen so richtig Spaß. Wenn der Shop mal läuft ;)

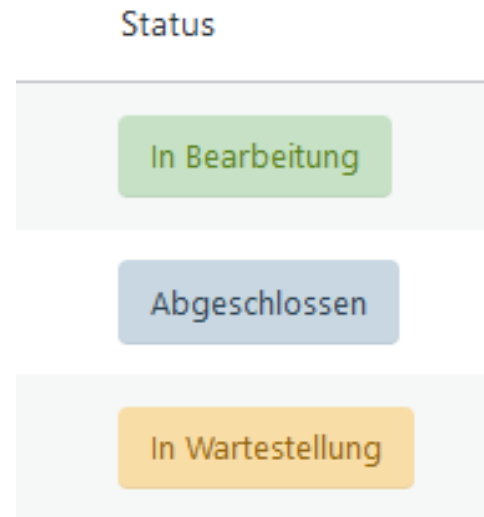
WooCommerce: Shop wird konfiguriert

E-Mail	Inhaltstyp	Empfänger	
✓ Neue Bestellung ?	text/html	radkolumne@web.de	Verwalten
✓ Stornierte Bestellung ?	text/html	radkolumne@web.de	Verwalten
✓ Fehlgeschlagene Bestellung ?	text/html	radkolumne@web.de	Verwalten
✓ Bestellung wartend ?	text/html	Kunde	Verwalten
✓ Bestellbestätigung ?	text/html	Kunde	Verwalten
✓ Bestellung abgeschlossen ?	text/html	Kunde	Verwalten
✓ Rückerstattete Bestellung ?	text/html	Kunde	Verwalten

Beispiel: Mailverwaltung. WooCommerce sendet automatisiert Mails an:

1. Shopbetreiber
2. Kunden

WooCommerce: Bestellungen abwickeln (1)



17

WooCommerce zeigt für jede eingegangene Bestellung einen bestimmten Status an.

Beispiele:

- **In Bearbeitung:** Bestellung und Zahlung via PayPal erfolgt
- **Abgeschlossen:** Zahlung eingegangen, Ware versendet
- **In Wartestellung:** Bestellung eingegangen, aber noch keine Zahlung

WooCommerce: Bestellungen abwickeln (2)

Bestellungen

Aktivität Einrichtung abschließen

<input type="checkbox"/>	#7072 n		22. Dez. 2022	Abgeschlossen	Nicht versandt	€11,90
<input type="checkbox"/>	#7071 L		20. Dez. 2022	Abgeschlossen	Nicht versandt	€25,90
<input type="checkbox"/>	#7070 M		20. Dez. 2022	Abgeschlossen	Nicht versandt	€11,90
<input type="checkbox"/>	#7069 A		19. Dez. 2022	Abgeschlossen	Nicht versandt	€33,70
<input type="checkbox"/>	#7067 L		19. Dez. 2022	Abgeschlossen	Nicht versandt	€11,90
<input type="checkbox"/>	#7066 V		19. Dez. 2022	Abgeschlossen	Nicht versandt	€26,80
<input type="checkbox"/>	#7065 M		19. Dez. 2022	Abgeschlossen	Nicht versandt	€33,70
<input type="checkbox"/>	#7064 V		19. Dez. 2022	In Wartestellung	Nicht versandt	€25,90

18

Auch die Bestelldaten finden sich im Punkt *WooCommerce*.

Hier kann der Bestellstatus geändert werden, z. B. von *In Bearbeitung* zu *Abgeschlossen*.

Per einfachem Klick kann eine neue Rechnung an säumige Zahler versendet werden.

WooCommerce: Produkte einstellen

Produktdaten — Einfaches Produkt ? | Virtuell: ☐ Herunterladbar: ☐ Dienstleistung: ☐

Gebrauchtware: ☐ Mängel Exemplar: ☐ Differenzbesteuert: ☐ Lebensmittel: ☐ Photov Dienstleistungen werden nicht in physischer Form verkauft.

- Allgemein
- Lagerbestand
- Versand
- Verlinkte Produkte
- Eigenschaften
- Erweitert

Regulärer Preis (€)

Angebotspreis (€)

[Angebotszeitraum](#)

Steuerstatus ?

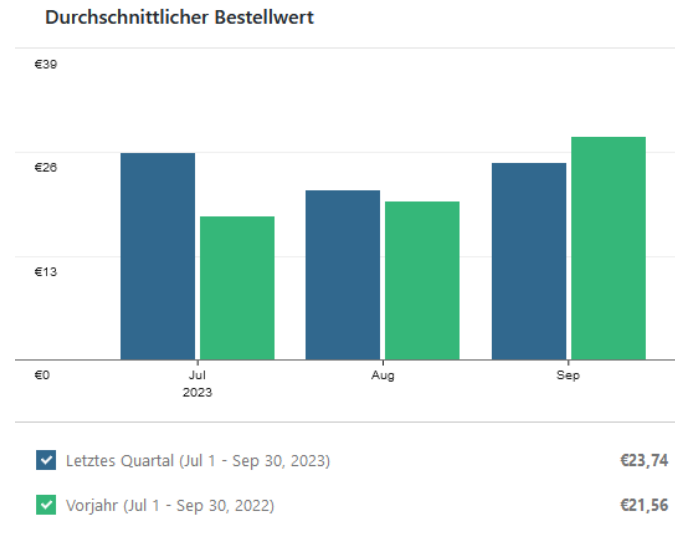
Steuerklasse ?

19

Produkte sind

1. Waren (physisch oder virtuell oder herunterladbar)
2. Dienstleistungen, zum Beispiel eine Gitarrenstunde

WooCommerce: Statistiken




20

Abrufbar sind z.B. die Anzahl der Bestellungen, die Umsätze, der **durchschnittliche Bestellwert (Average Order Value)**, die Rangliste der am meist verkauften Produkte oder Produktkategorien ...

Woo-Extensions (1): Booking

[Store Content and Customizations](#) / [Cart and Checkout Features](#) / WooCommerce Bookings (WooCommerce-Buchungen)



WooCommerce Bookings (WooCommerce-Buchungen)
by [WooCommerce](#)

Gib Kunden die Möglichkeit, Termine zu buchen, Reservierungen vorzunehmen oder Ausrüstung auszuleihen, ohne deine Website zu verlassen.

BEWERTUNGEN	ZULETZT AKTUALISIERT	VERSION	ACTIVE INSTALLATIONS
★ 3 (36) 36 reviews	2023-11-20	2.0.6	20K+

\$20.75 / month
Billed annually at \$249

[Jetzt kaufen](#)

What's included ▾

Support ▾

Details and compatibility ▾


30-day money-back guarantee
We're so confident in our WooCommerce offering that we offer a 30-day money-back guarantee if you are unhappy with our products or service.
[Rückgaberecht](#)

[Want to test this extension?](#)



- **WooCommerce Bookings:** Termine buchen
- **Preis:** Stolze 249 \$ im Jahr
- **Qualität:** Durchwachsen, kommt auf Einsatzgebiet an. Lange Einarbeitungszeit
- **Tipp:** Woo gibt manchmal am 4.Juli oder an Halloween kräftige Rabatte

Woo-Extensions (2): Subscriptions

[Merchandising](#) / [Product Variations](#) / [Woo Subscriptions](#)



Start earning recurring revenue

 **Woo Subscriptions**
by [WooCommerce](#) 

Lass Kunden deine Produkte oder Dienste abonnieren, mit wöchentlicher, monatlicher oder jährlicher Zahlungsweise.

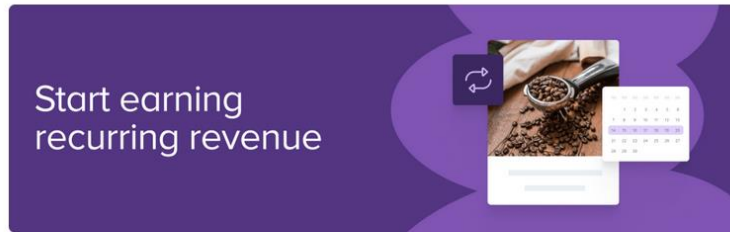
BEWERTUNGEN	ZULETZT AKTUALISIERT	VERSION	ACTIVE INSTALLATIONS
★ 3.4 (73) 73 reviews	2023-11-09	5.7.0	80K+

22

- **Woo Subscriptions:** Dienste abonnieren.
- Bezahl-Abos sind eine gute Idee, um regelmäßig Umsätze zu erwirtschaften.
Beispiel: Spotify. Es geht aber auch eine Nummer kleiner.
Beispiel: Die Subscription-Extension mit der Membership-Extension kombinieren und Zugriff auf Erklärvideos bieten, die sich im Membership-Bereich der Website befinden.

Woo-Extensions (3): Memberships

[Merchandising](#) / [Product Variations](#) / [Woo Subscriptions](#)



Woo Subscriptions

by [WooCommerce](#) [Woo](#)

Lass Kunden deine Produkte oder Dienste abonnieren, mit wöchentlicher, monatlicher oder jährlicher Zahlungsweise.

BEWERTUNGEN	ZULETZT AKTUALISIERT	VERSION	ACTIVE INSTALLATIONS
★ 3.4 (73) 73 reviews	2023-11-09	5.7.0	80K+

[Subscriptions](#) / [WooCommerce Memberships](#)



WooCommerce Memberships

by [SkyVerge](#)

Power your membership association, online magazine, elearning sites, and more with access control to content/products and member discounts.


BEWERTUNGEN	ZULETZT AKTUALISIERT	VERSION	ACTIVE INSTALLATIONS
★ 4.1 (104)	2023-11-17	1.25.1	20K+

Woo Subscriptions vs WooCommerce Memberships

- **Subscriptions:** Regelmäßige Zahlungen einrichten
 - **Memberships:** Zugriff nur für Mitglieder auf bestimmte Inhalte einer Website.
- Beispiel einer Drehbuchautorin: Premium Masterclass. Erstelle Dein Spielfilmdrehbuch in drei Monaten! Videotutorials plus online-Coaching! 599,00 €.

Woo-Extensions (4): PDF Vouchers

[Merchandising](#) / [Gifts](#) / PDF Product Vouchers




PDF Product Vouchers

by [SkyVerge](#)

Customize and sell downloadable PDF vouchers for specific products or store credit.

BEWERTUNGEN	ZULETZT AKTUALISIERT	VERSION	ACTIVE INSTALLATIONS
★ 4.1 (33) 33 reviews	2023-07-31	3.12.2	3,000+

**SKYVERGE** a GoDaddy brand

PDF Product Vouchers

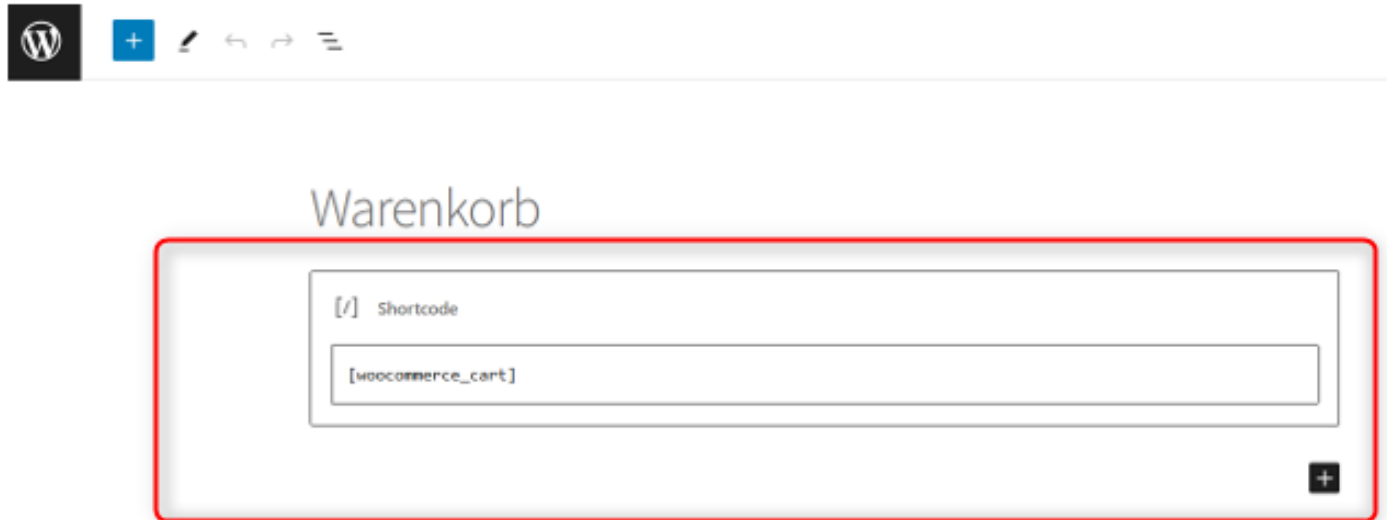
Offer fully customizable PDF vouchers and gift cards for online or

- **PDF Product Vouchers:** Ausdruckbare Gutscheine generieren
- **Preis:** 129 \$ im Jahr
- **Zweck:** Zum Beispiel für Weihnachtsgeschenke. A kauft Gutschein online in Shop und sendet ihn B als Mail oder Ausdruck. B kann damit lokal vor Ort im Laden einkaufen ... oder eine Dienstleistung (Musikunterricht, Therapie, Sport) abrufen.



Speaker: Bernd Schmitt

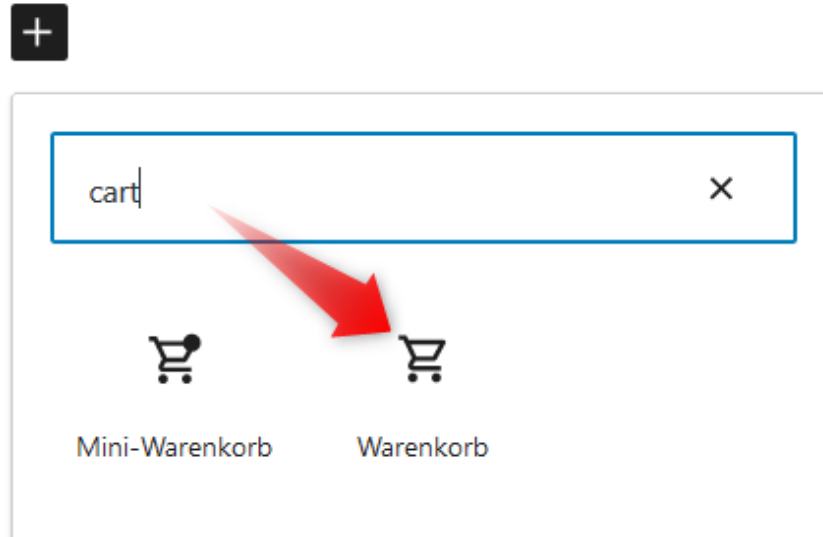
Warenkorb aufpeppen (1)



26

- Warenkorb-Seite aufrufen
- Shortcode-Block erscheint
- Beherzt aus der Warenkorb-Seite hinauswerfen, und zwar den gesamten Block, nicht nur den Code

Warenkorb aufpeppen (2)



27

- Klick auf das +, um einen neuen Block einzufügen
- Eingabe „cart“ ins Block-Suchfeld
- Auswahl „Warenkorb“

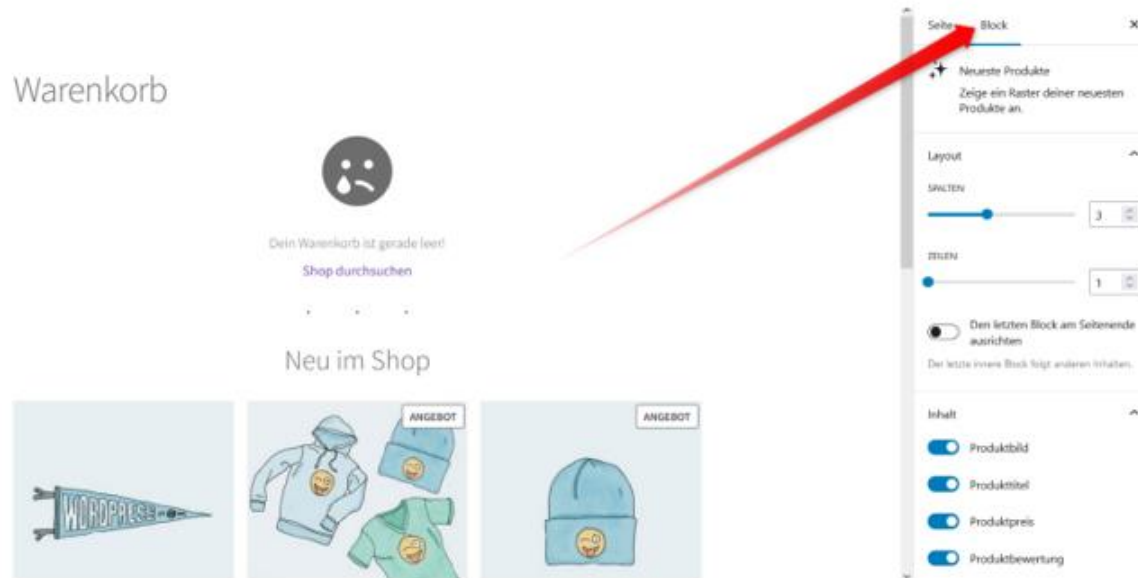
Warenkorb aufpeppen (3)



28

- Zwei Optionen zur Warenkorb-Gestaltung
- *Gefüllter Warenkorb*
- *Leerer Warenkorb*

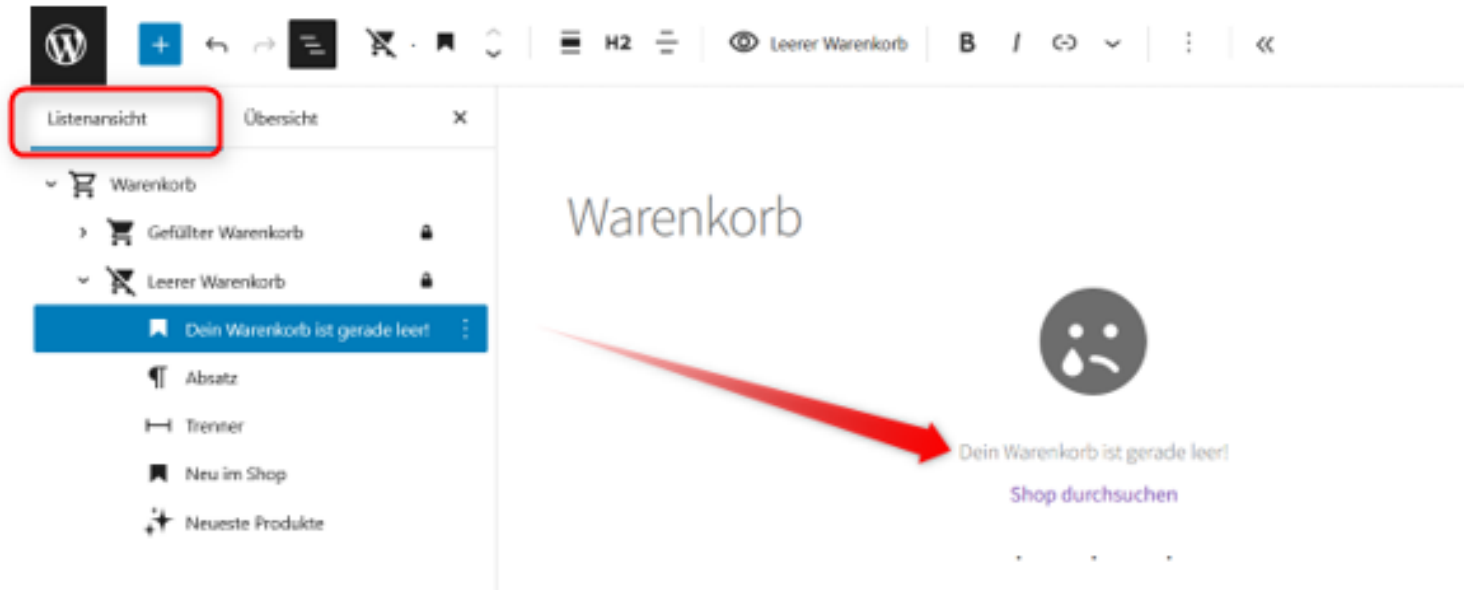
Warenkorb aufpeppen (4)



29

- In der rechten Spalte das Register *Block* aufrufen
- Den Warenkorb-Block konfigurieren

Warenkorb aufpeppen (5)



30

- In der linken Spalte die *Listenansicht* aufrufen
- Anpassung: Ersetze zum Beispiel „Dein Warenkorb ist gerade leer“ durch „Dein Radkolumne-Warenkorb ist gerade leer“

Wiederhole die Schritte 1 bis 5 für

- Gefüllter Warenkorb
- **Die Kassenseite – nutze hierfür den WooCommerce Checkout-Block**

Nur! PayPal-Standard verwenden (1)

Früher war PayPal Standard schon in WordPress integriert.

Heute muss ein umfangreicheres PayPal-Plugin installiert werden, das diverse Zahlungskanäle via PayPal abwickelt:

Advanced Checkout: PayPal's all-in-one online payment solution

Was tun, wenn z.B. folgendes Setting gewünscht ist:

- PayPal Standard
- Banküberweisung ohne Dritte

Nur! PayPal-Standard verwenden (2)

Dieses Code-Snippet muss in die *functions.php*:

```
add_filter( 'woocommerce_should_load_paypal_standard', '__return_true' );
```

Sicherste Methode:

- Plugin Code Snippets installieren
- Code hineinkopieren

32

Warnung: Vor solchen Aktionen sollte WordPress gesichert sein. Und das Wiederherstellen ausprobiert.

404-Seite auf den Shop umleiten (1)



Redirect 404 Error Page to Homepage or Custom Page with Logs

By WPVibes

Download

Dieses Plugin wurde noch nicht auf Deutsch übersetzt. [Hilf mit, es zu übersetzen!](#)

33

Die 404-Seite nervt alle.

Warum nicht einfach die Error-Seite auf die Startseite des Shops leiten?

Dafür gibt es ein Plugin mit dem Monster-Namen:

Redirect 404 Error Page to Homepage or Custom Page with Logs

404-Seite auf den Shop umleiten (2)

The screenshot shows a user interface for configuring a 404 redirect. On the left, a dark sidebar contains the following items: 'Benutzer' with a user icon, 'Redirect 404' with a right-pointing arrow and highlighted in blue, 'Settings', and '404 Log'. The main content area has a light gray header with the title 'Redirect Settings'. Below this, there is a 'Redirect to' label followed by a dropdown menu currently showing 'Radkolumne Shop' with a downward arrow, and a 'Page' label to its right.

34

- Wer sich verläuft, landet auf der Startseite des Shops. Oder zum Beispiel auf der Startseite der Website, falls der Shop nur nebenbei betrieben wird.
- Die Langweilenseite 404 ist für die User nicht mehr existent.
- Zur Überprüfung der Links für die Admins gibt es ja den Broken Link Checker (Plugin) oder den Screaming Frog (Externes Tool).

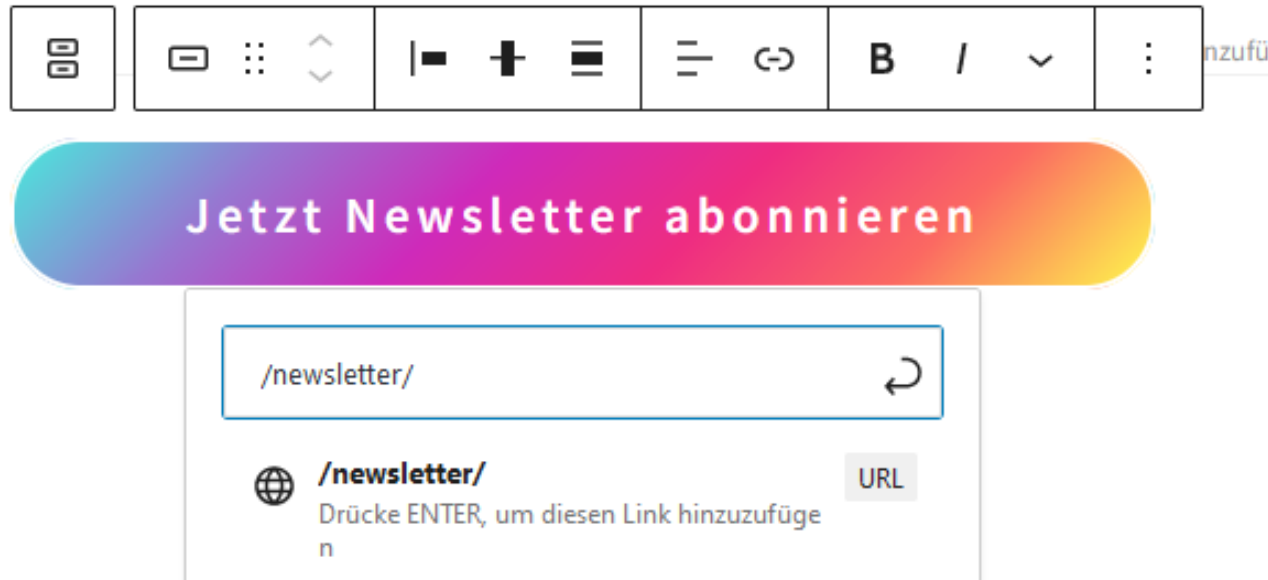


Marketing

WordPress

Speaker: Bernd Schmitt

Marketing (1): Newsletter




The image shows a snippet of a WordPress editor interface. At the top is a standard WordPress block toolbar with icons for layout, list, link, bold, italic, and more options. Below the toolbar is a button with a blue-to-orange gradient and the text "Jetzt Newsletter abonnieren". Underneath the button is a link input field containing the text "/newsletter/". To the right of the input field is a circular arrow icon. Below the input field, there is a globe icon, the text "/newsletter/", and a "URL" label. A hint text below the globe icon reads: "Drücke ENTER, um diesen Link hinzuzufügen".

36

Mit Newsletter-Tools wie zum Beispiel **MailPoet** (Plugin) oder **CleverReach** (externe Server, per Plugin mit WordPress verbunden) lassen sich Newsletter automatisiert versenden. Trigger kann zum Beispiel die erste Bestellung sein.

Marketing (2) Googleoptimierte Texte



37

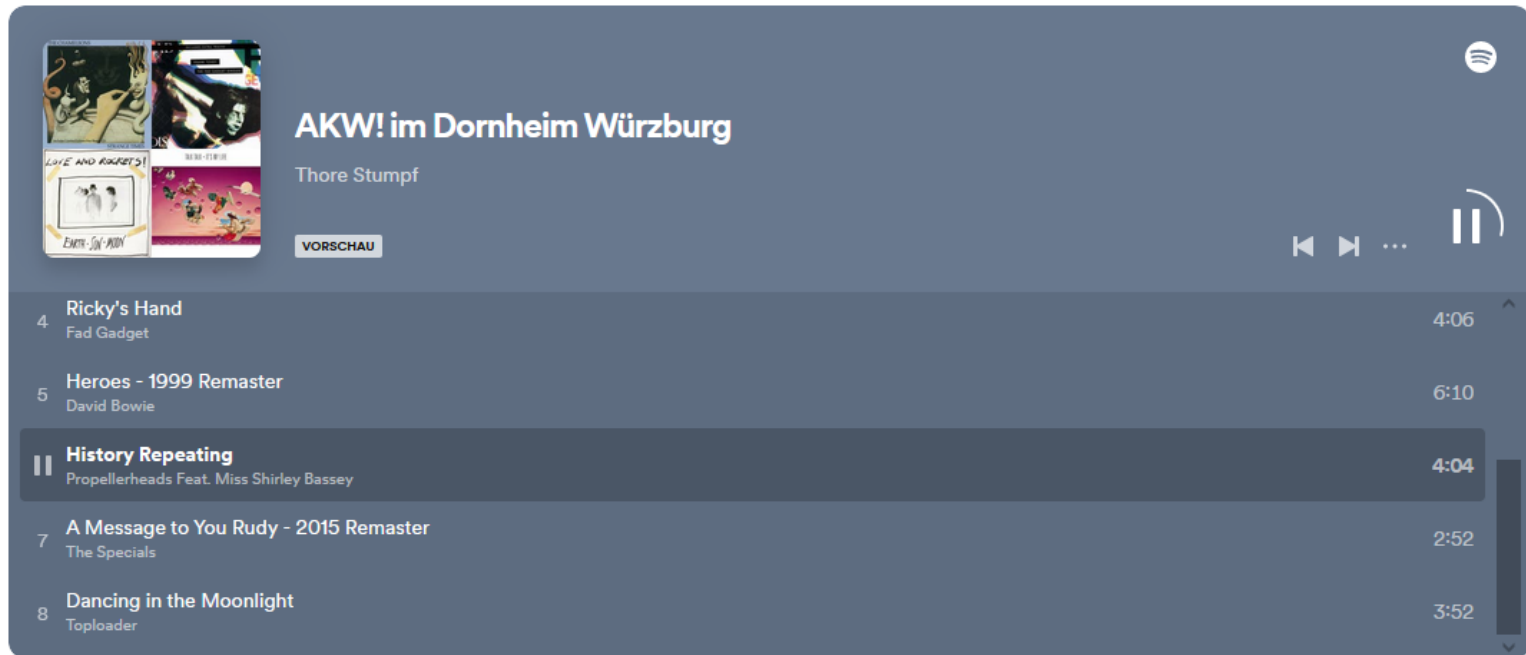
Wer einen Shop betreibt, sollte auch mal die Perspektive wechseln.

Was wird denn bei Google gesucht?

Darauf sollte die Texte abgestimmt werden.

Ob auch Sortiment darauf abgestimmt werden sollte? Kommt darauf an.

Marketing (3): Audio & Video



38

In WordPress lassen sich nicht nur Videos, sondern zum Beispiel auch Spotify-Playlisten einbinden. Die Gutenberg-Blöcke machen es einfach.


Marketing (4): Schneller Versand



Schneller Versand hebt die Zahlungsmoral, langsamer die Retourenquote.

Wer braucht schon Weihnachtsgeschenke am 26. Dezember?

Marketing (5): Social Media Marketing



- Schlechtes SMM: Auf jedem Netzwerk parallel 200 Follower aufbauen
- Gutes SMM: Auf einem Netzwerke 20k Follower aufbauen und dann auf 1 bis 2 weitere Netzwerke expandieren
- Vorsicht Insta-Falle: Insta ist gut fürs Branding, aber schlecht, um Links auf deinen Shop zu platzieren und Traffic zu generieren

Zum Schluss:

WordPress, Woo & Marketing sind nicht alles.

Hab Spaß an deinem Projekt – dann rockt es auch!

Yeah, rocken macht Spaß! Die neuen Räume sind da, die Technik steht!
Freue mich auf meine neuen Gitarrenleute.



**Akustik-Gitarrenstunde
mit Bernd Schmitt**

€34,00

In den Warenkorb



**E-Gitarrenstunde mit
Bernd Schmitt**

€39,00

In den Warenkorb

#wpFRA

5. Dezember 2023

Vielen Dank für eure
Aufmerksamkeit

Für Rückfragen:
Bernd Schmitt
schmittmail@gmx.de
017621422667

